



Réunion d'information  
des parents d'élèves de 3<sup>ème</sup> :  
**DNB**

POUR L'ÉCOLE  
DE LA CONFIANCE

Année 2023-2024

**Orientation & Affectation**



**RÉPUBLIQUE  
FRANÇAISE**

*Liberté  
Égalité  
Fraternité*

Collège Antonin Perbosc  
Auriver



RÉPUBLIQUE  
FRANÇAISE

*Liberté  
Égalité  
Fraternité*

| Collège Antonin Perbosc  
Auterive

1. Présentation du D.N.B 2024
2. Les voies d'orientation
3. Les étapes de l'orientation



RÉPUBLIQUE  
FRANÇAISE


*Liberté  
Égalité  
Fraternité*

Collège Antonin Perbosc  
Auterive

# Le Diplôme National du Brevet Session juin 2024



**Le Diplôme National du Brevet prend en compte trois éléments :**

- **1. La maîtrise du socle commun sur 400 points avec un bonus possible pour le latin et la chorale.**
  - **2. La note de l'épreuve orale sur 100 points**
  - **3. Les notes obtenues aux épreuves écrites ponctuelles du brevet sur 300 points fin juin**
- 



# **1. LA MAITRISE DU SOCLE DES CONNAISSANCES ET COMPETENCES :**

**50 points maximum par domaine pour 8 domaines évalués soit 400 points au total (de 10 à 50 pts) – C'est l'évaluation tout au long de l'année et du cycle 4...**

**« Le socle commun de connaissances, de compétences et de culture, c'est ce que votre enfant doit savoir à la fin de sa scolarité obligatoire (16 ans). »**

Les domaines de compétences évalués sont :

➤ **Le domaine 1 (les langages) : 200 points** au total

**D1.1** Comprendre, s'exprimer en utilisant la langue française à l'oral et à l'écrit sur 50 pts

**D1.2** Comprendre, s'exprimer en utilisant une langue étrangère sur 50 pts

**D1.3** Comprendre, s'exprimer en utilisant les langages mathématiques, scientifiques et informatiques sur 50 pts

**D1.4** Comprendre, s'exprimer en utilisant les langages des arts et du corps sur 50 pts

➤ **Les autres domaines : 200 points**

**D2** Les méthodes et outils pour apprendre sur 50 pts

**D3** La formation de la personne et du citoyen sur 50 pts

**D4** Les systèmes naturels et les systèmes techniques sur 50 pts

**D5** Les représentations du monde et l'activité humaine sur 50 pts

**L'élève peut obtenir pour chacun des domaines précédents :**

- ❖ **10 points** si la maîtrise est jugée **insuffisante**
- ❖ **25 points** si la maîtrise est jugée **fragile**
- ❖ **40 points** si la maîtrise est jugée **satisfaisante**
- ❖ **50 points** si la maîtrise est jugée **très satisfaisante**

**Au minimum, 10 pts x 8 domaines soit 80 points sur 400**

**Au maximum, 50 pts x 8 domaines soit 400 points sur 400**

**Ainsi : Un élève dont le niveau de compétences est jugé satisfaisant ( 40 pts par domaine ) dans les huit domaines donc aura 320 points sur les 400 nécessaires pour obtenir son brevet...**

# Les épreuves finales du brevet

**400  
points**

Épreuve

$\sqrt{2}$

**2 h**  
**écrit**  
**50 pts**

## **1 Mathématiques**

- Exercices, dont certains assortis de tableaux ou de schémas
- Exercice d'informatique

**3 h**  
**écrit**  
**100 pts**

## **2 Français**

- Explication de documents et d'un extrait de texte littéraire.
- Dictée • Grammaire
- Exercice de réécriture et rédaction



**2 h**  
**écrit**  
**50 pts**

## **3 Histoire - Géographie Enseignement moral et civique**

- Analyse de documents et de cartes



**1 h**  
**écrit**  
**50 pts**

## **4 Sciences**

- Physique-chimie
- Science de la vie et de la Terre
- Technologie



**15 min. individuel**  
**100 pts**  
**25 min. collectif**  
**100 pts**

## **5 Oral**

- Chaque élève présente un projet mené en **histoire des arts** ou dans le cadre d'un EPI ou de l'un des parcours éducatifs. L'exposé est suivi d'un entretien.



## Décompte des points :



**Contrôle continu :** Sur 400 points ( 8 notes x 50 points au maximum chacune )



**Notes d'examen :** Sur 400 points ( 4 notes d'écrits sur 300 et 1 oral sur 100 points )

---

**Total Maximal :** Sur 800 points

**Obtention du diplôme :** Avoir au moins



**400 pts minimum :** soit une moyenne de 10/20



**480 pts Mention Assez Bien :** moyenne entre 12 et 14/20



**560 pts Mention Bien :** moyenne entre 14 et 16/20



**640 pts Mention Très Bien :** moyenne au moins de 16/20







**RÉPUBLIQUE  
FRANÇAISE**

*Liberté  
Égalité  
Fraternité*

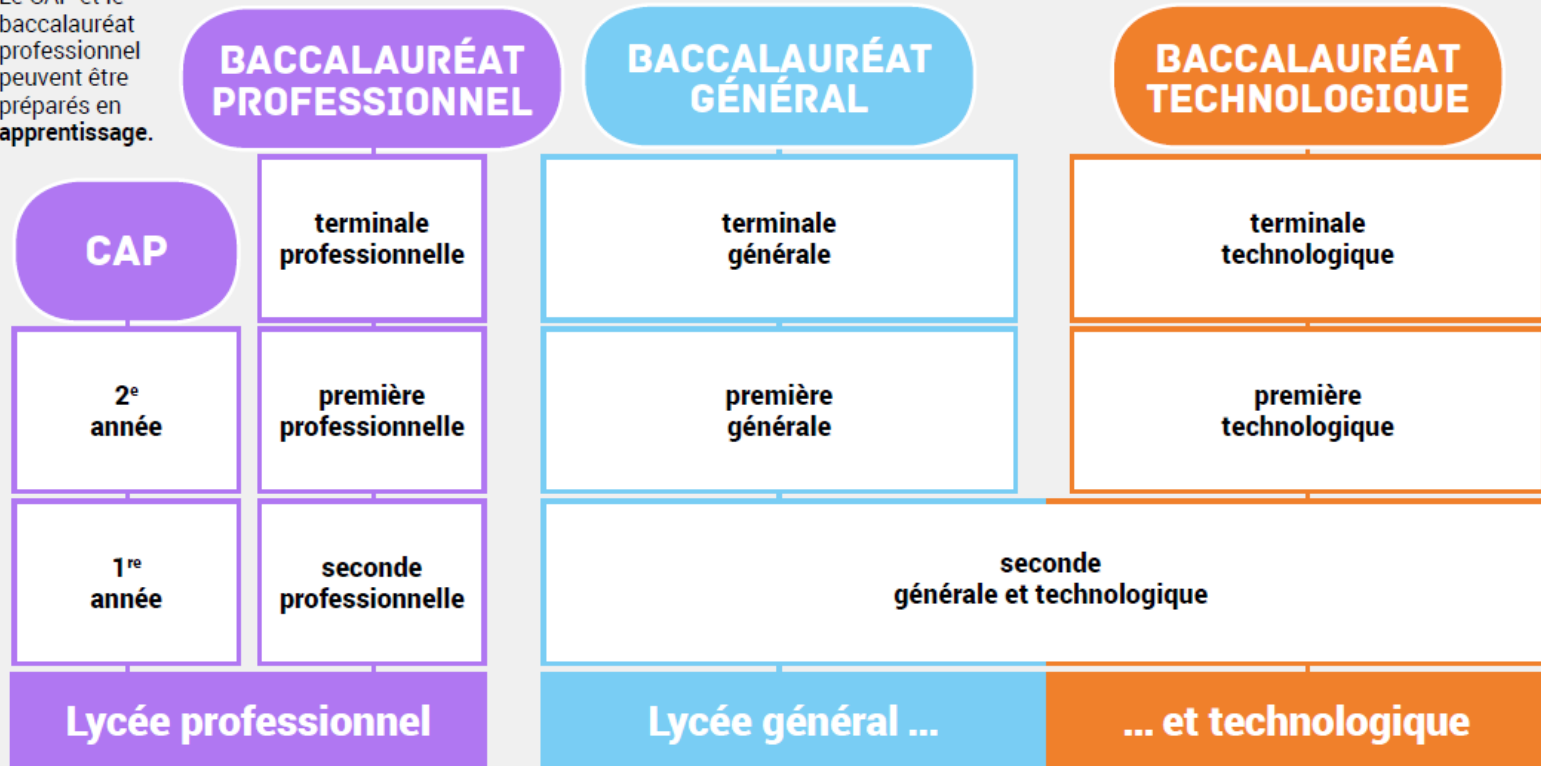
| Collège Antonin Perbosc  
Auterive

# **Les différentes voies d'orientation après la classe de 3<sup>ème</sup> :**

## **Des objectifs différents**

# LA SCOLARITÉ AU LYCÉE

Le CAP et le baccalauréat professionnel peuvent être préparés en apprentissage.



**APRÈS LA CLASSE DE TROISIÈME**

Des passerelles entre les différentes voies sont possibles.

# La voie générale et technologique

## La voie générale

- ❖ **10 Enseignements communs en seconde**
- ❖ **Des enseignements de spécialité en première et terminale**

## La voie technologique

- ❖ Le bac STI2D ( sc et techno de l'Industrie et du Développement Durable)
- ❖ Le bac STD2A (Design et Arts Appliqués)
- ❖ Le bac STMG (Management et Gestion)
- ❖ Le bac STL ( Sc et Techno du Laboratoire)
- ❖ Le bac ST2S ( Santé et Social)
- ❖ Le bac STAV ( de l'Agronomie du vivant)
- ❖ Le bac STHR ( de l'hôtellerie et de la restauration)
- ❖ Le bac TMD ( Musique et Danse)

# LA CLASSE DE SECONDE GENERALE ET TECHNOLOGIQUE : UN PALIER D'ORIENTATION

- ✓ Un **tronc commun** : des matières communes à tous (28h hebdo).
- ✓ Des options facultatives (1h30 ou 3h)
- +
- ✓ Un **accompagnement** vers la réussite :
  - Heures dédiées à l'orientation (54h année),
  - Tutorat et accompagnement personnalisé.

**La détermination « d'orientation » se fera en classe de première avec les enseignements de spécialité...**



# Grille horaire de la Seconde Générale et Technologique

Peuvent se rajouter des enseignements optionnels

Par exemple au lycée de Pins-Justaret:

Science de l'ingénieur	LV3 Italien
EPS	Section Européenne Anglais / Sciences
Latin	

Enseignements	Horaire élève
Français	4h
Histoire– Géographie	3h
LVA et LVB	5h30
Sciences éco et sociales	1 h30
Mathématiques	4h
Physique–Chimie	3h
Sciences de la Vie et de la Terre	1 h30
Education Physique et Sportive	2h
Enseignement moral et civique	18h annuelles
Sciences numériques et technologie	1 h30

# L'organisation de la voie professionnelle

## → Enseignements et horaires en bac pro du secteur des services

Enseignements professionnels et enseignements généraux liés à la spécialité	Horaires hebdomadaires moyens*
Enseignements professionnels	13 h 45 environ
Prévention-santé-environnement	1 h
Français et/ou maths et/ou langue vivante et/ou arts appliqués	1 h 45 environ
Enseignements généraux	
Français, histoire-géographie, éducation à la citoyenneté	4 h 30
Mathématiques	2 h environ
Langues vivantes (1 et 2)	4 h environ
Arts appliqués-cultures artistiques	1 h
EPS	2 h ou 3 h
Accompagnement personnalisé	2 h 30
<b>Total horaires hebdomadaires</b>	<b>de 32 h 30 à 33 h 30</b>

\* Ces horaires, donnés à titre indicatif, peuvent varier d'un établissement et d'une année à l'autre.

Les élèves ayant opté pour les bacs pro Commerce - Gestion administration - Logistique - Sécurité-prévention - Services de proximité et vie locale - Vente suivront un enseignement général de langue vivante 2 (LV2).

## → Enseignements et horaires en bac pro du secteur de la production et spécialités proches

Enseignements professionnels et enseignements généraux liés à la spécialité	Horaires hebdomadaires moyens*
Enseignements professionnels	13 h 45 environ
Économie-gestion	1 h
Prévention-santé-environnement	1 h
Français et/ou maths et/ou langue vivante et/ou sciences physiques et chimiques et/ou arts appliqués	1 h 45 environ
Enseignements généraux	
Français, histoire-géographie, éducation à la citoyenneté	4 h 30
Mathématiques, sciences physiques et chimiques	4 h environ
Langue vivante	2 h environ
Arts appliqués-cultures artistiques	1 h
EPS	2 h ou 3 h
Accompagnement personnalisé	2 h 30
<b>Total horaires hebdomadaires</b>	<b>de 33 h 30 à 34 h 30</b>

\* Ces horaires, donnés à titre indicatif, peuvent varier d'un établissement et d'une année à l'autre.

# **L'organisation de la voie professionnelle**

La voie professionnelle est organisée autour de deux diplômes :

**Un cycle court d'études de deux ans qui permet d'obtenir un certificat d'aptitude professionnelle (CAP).**

Les CAP permettent d'acquérir un premier niveau de qualification professionnelle : comme, par exemple, le CAP « coiffure » ou le CAP « employé de vente multi-spécialités ».

**Un cycle plus long de trois ans qui permet d'obtenir un baccalauréat professionnel (Bac Pro), comme dans la voie générale et technologique. (plus de 70 baccalauréat professionnel...)**

Les baccalauréats professionnels témoignent de l'aptitude à exercer une activité professionnelle hautement qualifiée.

## **Les diplômes intermédiaires obtenus durant la scolarité en baccalauréat professionnel**

**Les élèves qui choisissent de préparer un bac pro ont la possibilité d'obtenir, selon la spécialité qu'ils ont choisie, un brevet d'études professionnelles (BEP) ou un CAP.**

**Ce diplôme intermédiaire est passé pendant la préparation du bac pro, en général, pour partie, en fin de classe de seconde et, pour le reste, en début de classe de première.**

**Ce diplôme intermédiaire permet d'assurer une qualification à chaque élève de la voie professionnelle. Son obtention n'est toutefois pas une condition pour pouvoir se présenter au baccalauréat.**



## **Les choix à faire au collège**

□ Les élèves qui vont opter pour une seconde professionnelle doivent choisir une spécialité ou une famille de spécialité parmi les baccalauréats professionnels existants.

□ Ceux qui auront opté pour une première année de CAP, devront choisir une spécialité parmi les spécialités existantes.

(Attention : Beaucoup de CAP sont réservés aux élèves sortant de 3<sup>e</sup> SEGPA ou ULIS, par conséquent les élèves issus de 3<sup>e</sup> Générale ne sont pas prioritaires)

Les choix faits par les élèves peuvent être multiples. Ils devront alors être classés par ordre de préférence. Ils seront portés sur les dossiers d'orientation et reportés dans le logiciel d'affectation post 3ème.

# Cas particulier de l'Apprentissage

- ✓ **Même diplôme professionnel qu'en Lycée Professionnel**
- ✓ **Formation en alternance entre centre de formation (CFA) et entreprise : statut de salarié (5 semaines de congés payés et rémunération)**
- ▶ **Inscription :**
  - ✓ **Dossier à retirer directement au CFA**
  - ✓ **Avoir ses quinze ans**
  - ✓ **Sélection sur d'autres critères que les notes : motivation, parfois test et/ou entretien dans les CFA**
  - ✓ **Recherche d'un employeur**



**RÉPUBLIQUE  
FRANÇAISE**

*Liberté  
Égalité  
Fraternité*

| Collège Antonin Perbosc  
Auterive

# **Les étapes de l'orientation**

## **Classe de 3<sup>ème</sup>**

# Ne pas confondre Orientation et Affectation

**ORIENTATION** : L'élève fait un choix parmi les voies d'orientation, la voie générale et technologique OU la voie professionnelle.

**AFFECTATION** : organisation de l'admission de l'élève dans un établissement en fonction de la carte des formations et des vœux des familles. L'affectation relève de l'inspecteur d'académie, directeur académique.



# Ne pas confondre Orientation et Affectation

La décision d'orientation de fin de 3ème ne signifie pas que l'inscription dans un établissement soit automatique **(en particulier pour les 2nde Pro)**

Il faut donc formuler plusieurs vœux d'orientation (2nde GT / 2nde Pro / ...) et d'affectation (choix d'établissements, ...)

# Procédures d'orientation

## 1<sup>ère</sup> étape :

Réfléchir à son orientation

## 2<sup>ème</sup> étape :

Au 1<sup>er</sup> semestre : Vœux provisoires (Fiche de dialogue numérique)  
Avis du conseil de classe (2<sup>nde</sup> GT ou 2<sup>nde</sup> Pro ou CAP)

## 3<sup>ème</sup> étape :

Fin mai : Vœux définitifs des familles

(Choix de sections et lycées)

Juin : Décision du Conseil de classe du 2<sup>nd</sup> semestre  
(Fiches de dialogue et de liaison numérique)

## Deux cas possibles

1<sup>er</sup> cas - Le conseil de classe accorde l'entrée en 2<sup>nde</sup> Générale et Technologique. Affectation automatique en 2<sup>nde</sup> GT sur le lycée de secteur (classes non contingentées)

2<sup>ème</sup> cas - Le conseil de classe accorde l'entrée en 2<sup>nde</sup> professionnelle ou en 1<sup>ère</sup> année de CAP :

En fonction de vos vœux ET des résultats scolaires (les notes), affectation dans un établissement scolaire de votre choix...

ou

Pas d'affectation, les places étant contingentés ( = nombre limité de places ) dans les classes de 2<sup>nde</sup>pro et CAP

➤ Si pas d'affectation en 2<sup>nd</sup>e Pro ou CAP, faute de place dans la formation choisie :

Rencontre avec le Principal et/ou la Conseillère d'Orientation Psychologue pour choisir une formation parmi les places restantes...

C'est le 2<sup>ème</sup> tour d'affectation en juillet...

### **Dernière étape : La plus importante !**

➤ L'INSCRIPTION au lycée : Dès la notification de l'affectation = Inscription au lycée (1<sup>ère</sup> semaine de juillet)... sinon la place est perdue.



# Téléservice

Un nouveau parcours dématérialisé :  
Orientation – Affectation – Inscription

## Téléservice orientation

Janvier-février intentions

Mai demandes définitives

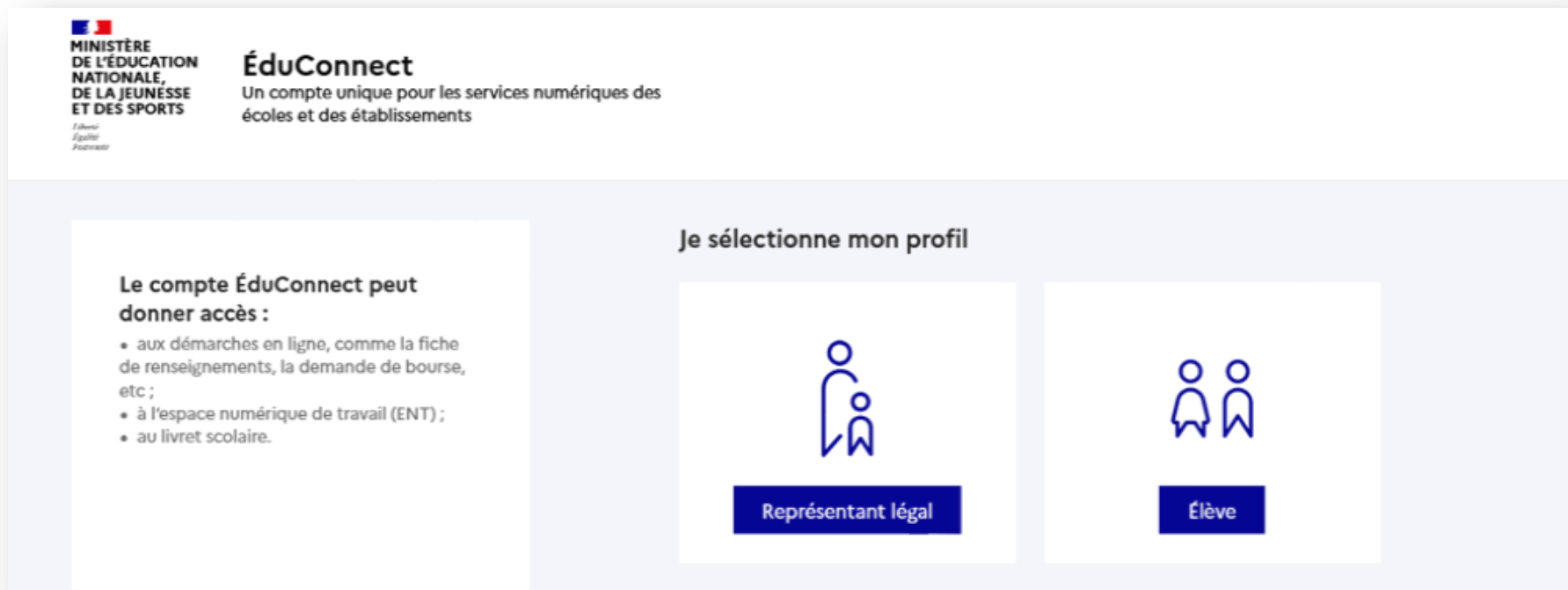
## Téléservice affectation

Mai-juin formulation des vœux

## Téléservice inscription

Juin inscription

# 1. Connexion au portail Scolarité services avec mon compte Educonnect



**le compte d'un représentant légal** permet de saisir les choix définitifs et de répondre aux propositions du conseil de classe ;

**le compte d'un élève** permet uniquement de consulter les saisies effectuées par le représentant légal.

# Connexion au portail Scolarité services avec mon compte Educonnect

The screenshot shows the EduConnect login interface. At the top left is the French flag and the 'EduConnect' logo. At the top right is a link '← Changer de profil'. On the left side, a box titled 'Le compte ÉduConnect peut donner accès :' lists three bullet points: 'aux démarches en ligne, comme la fiche de renseignements, la demande de bourse, etc ;', 'à l'espace numérique de travail (ENT) ;', and 'au livret scolaire.' The main area is titled 'Représentant légal' with a person icon. It contains two login options. The first, 'Je me connecte avec mon compte ÉduConnect', has fields for 'Identifiant' (with a hint 'Identifiant au format p.nomXX') and 'Mot de passe', each with a 'oublie ? →' link. Below these is a 'Se connecter' button and a 'Je n'ai pas de compte →' link. The second option, 'Je me connecte avec FranceConnect', features the FranceConnect logo, a link 'Qu'est-ce que FranceConnect ? ↗', and a descriptive paragraph: 'FranceConnect vous permet d'accéder à de nombreux services de l'État en utilisant un compte dont vous disposez déjà. Utilisez-le pour ÉduConnect !'.

ÉduConnect [← Changer de profil](#)

**Représentant légal**

**Le compte ÉduConnect peut donner accès :**

- aux démarches en ligne, comme la fiche de renseignements, la demande de bourse, etc ;
- à l'espace numérique de travail (ENT) ;
- au livret scolaire.

**Je me connecte avec mon compte ÉduConnect**

Identifiant [Identifiant oublié ? →](#)

Identifiant au format p.nomXX


Mot de passe [Mot de passe oublié ? →](#)

**Se connecter**

[Je n'ai pas de compte →](#)

ou

**Je me connecte avec FranceConnect**

 [S'identifier avec FranceConnect](#)

[Qu'est-ce que FranceConnect ? ↗](#)

FranceConnect vous permet d'accéder à de nombreux services de l'État en utilisant un compte dont vous disposez déjà. Utilisez-le pour ÉduConnect !

**Accès avec l'identifiant et le mot de passe de mon compte parent transmis par le chef d'établissement**

# Accès au service en ligne Orientation



The screenshot displays the 'Scolarité Services' website. At the top, there is a header with the French flag and the 'Scolarité Services' logo. Below this is a navigation bar with links for 'Accueil', 'Mes services', 'Contact', and 'Espace famille'. The 'Mes services' section is active, showing a list of services on the left: 'Actualités', 'Bourse de lycée', 'Orientation' (highlighted with a yellow box), 'Affectation', and 'Fiche de renseignements'. The main content area shows a 'Message de l'établissement' with the text 'Bienvenue sur Scolarité services.' A blue box with white text is overlaid on the right side of the page, providing instructions. At the bottom, there is a dark blue footer with the text 'Une question, besoin d'aide ?' and a button labeled 'Assistance' with a help icon.

**Mes services**

- Actualités
- Bourse de lycée
- Orientation**
- Affectation
- Fiche de renseignements

**Message de l'établissement**

Bienvenue sur Scolarité services.

Sur la page d'accueil de Scolarité services je clique sur Orientation à partir de la date indiquée par le chef d'établissement

Une question, besoin d'aide ? Assistance

# Saisie des choix définitifs

## Mes services



① Actualités

📁 Bourse de lycée

| ⌚ Orientation

🕒 Affectation

📄 Fiche de renseignements

**Phase provisoire**  
Intentions  
Courant 2<sup>e</sup> trimestre

**Phase provisoire**  
Avis provisoires  
Après le conseil de  
classe du 2<sup>e</sup>  
trimestre

**Phase définitive**  
Choix définitifs  
Courant 3<sup>e</sup> trimestre

**Phase définitive**  
Propositions  
Après le conseil de  
classe du 3<sup>e</sup>  
trimestre

Vous formulez vos choix définitifs qui seront étudiés par le conseil de classe du troisième trimestre. Vous pourrez alors consulter les propositions émises par ce dernier et y répondre.

Vous pouvez avec votre enfant vous informer sur les établissements proposant les formations envisagées et conseillées par le conseil de classe en consultant les offres de formations après la 3<sup>e</sup> dans le [service en ligne affectation](#) .

**Je formule les choix définitifs d'orientation**

Une question, besoin d'aide ?

Assistance 📄 ↗

**Un calendrier et une présentation de chaque phase permet de se repérer dans les différentes étapes avant de saisir les choix définitifs**

# Saisie des choix définitifs

① Actualités

📚 Bourse de lycée

| ⌚ Orientation

📍 Affectation

📄 Fiche de  
renseignements

## Choix définitifs

Troisième trimestre

DEMANDE(S) DES REPRÉSENTANTS LÉGAUX / Choix définitif(s).



**Vous devez valider vos choix définitifs afin qu'ils soient pris en compte.**

Vous devez obligatoirement saisir une voie d'orientation.

Vous pouvez en saisir jusqu'à 3.

Leur ordre d'affichage correspond à votre ordre de préférence.

+ Ajouter un choix définitif

Annuler

Valider les choix définitifs

**Le bouton « + Ajouter un choix définitif » ouvre une pop-up qui permet la sélection d'une voie d'orientation, les choix doivent être validés pour être enregistrés**



# Saisie des choix définitifs

La sélection d'une voie se fait dans l'ordre de préférence. Il est possible de les modifier jusqu'à la fermeture du service en ligne Orientation à la date indiquée par le chef d'établissement

## Validation des choix définitifs

Le récapitulatif des choix définitifs est affiché et doit être validé pour être enregistré

Un courriel avec le récapitulatif des choix définitifs est transmis à chaque représentant légal

Actualités

Bourse de lycée

Orientation

Fiche de renseignements

### Choix définitifs

Troisième trimestre  
DEMANDE(S) DES REPRÉSENTANTS LÉGAUX / Choix définitif(s).

**Vous devez valider vos choix définitifs afin qu'ils soient pris en compte.**

Vous devez obligatoirement saisir une voie d'orientation.  
Vous pouvez en saisir jusqu'à 3.  
Leur ordre d'affichage correspond à votre ordre de préférence.

**Rang 1**

2<sup>de</sup> professionnelle  
Spécialité(s) ou famille(s) de métiers : Métiers du pilotage et de la maintenance des installations automatisées  
Statut : apprenti, scolaire

↑ ↓ 🗑️

→

**Rang 2**

2<sup>de</sup> générale et technologique ou 2<sup>de</sup> STHR

↑ ↓ 🗑️

→

**Rang 3**

1<sup>re</sup> année de CAP  
Spécialité : Métiers de la fonderie  
Statut : scolaire

↑ ↓ 🗑️

→

Annuler

Valider les choix définitifs

# Consultation et réponses aux propositions du conseil de classe

## Mes services



① Actualités

👤 Bourse de lycée

| ⌚ Orientation

🕒 Affectation

📄 Fiche de renseignements

### Phase provisoire

Intentions  
Courant 2<sup>e</sup> trimestre

### Phase provisoire

Avis provisoires  
Après le conseil de  
classe du 2<sup>e</sup>  
trimestre

### Phase définitive

Choix définitifs  
Courant 3<sup>e</sup> trimestre

### Phase définitive

Propositions  
Après le conseil de  
classe du 3<sup>e</sup>  
trimestre

Le conseil de classe a étudié vos choix et vous pouvez consulter ses propositions définitives et donner votre réponse :

- d'accord : la proposition du conseil de classe devient la décision d'orientation, notifiée par le chef d'établissement ;
- pas d'accord : le dialogue continue, prenez contact avec le chef d'établissement.

Je consulte et je réponds aux propositions du conseil de classe

Une question, besoin d'aide ?

Assistance 🖨️

L'un ou l'autre des représentants légaux peut répondre aux propositions du conseil de classe

# Accès au service en ligne Affectation

## Mes services

① Actualités

👤 Bourse de  
collège

🕒 Orientation

| 🕒 **Affectation**

📄 Fiche de  
renseignements

💳 Paiement des  
factures

📖 Livret scolaire  
du CP à la 3e

## Affectation

Votre enfant doit choisir son parcours de formation après la classe de 3<sup>e</sup>. Ce palier d'orientation comprend deux démarches complémentaires :

### Le dialogue d'orientation

Avec l'équipe pédagogique de l'établissement fréquenté, vous exprimez vos choix vers une voie générale ou professionnelle dans le service en ligne Orientation.

### La demande d'affectation

Dans le service en ligne affectation, vous consultez les formations proposées par les établissements d'accueil et vous indiquez vos choix par ordre de préférence.

**Poursuivre vers le service en ligne Affectation**

Vous pourrez :





# CHOISIR SON AFFECTATION

DEMANDER UNE FORMATION ET UN ÉTABLISSEMENT APRÈS LA 3<sup>E</sup>

## QUOI

formation, établissement ou mots-clés



Exemple : cap cuisine

## OÙ

ville ou département



Exemple : nantes

Accédez aux offres de formation proposées dans Affelnet par les lycées, les CFA, les établissements maritimes et agricoles en France.

RECHERCHER



## CALENDRIER 2022

### PHASE 1

**DU 4 AVRIL (14:00) AU  
9 MAI (13:59)**

Je découvre les formations  
disponibles en France.

### PHASE 2

**DU 9 MAI (14:00) AU  
31 MAI (23:59)**

Je formule mes demandes.

### PHASE 3

**DU 1 JUIN (00:00) AU  
1 JUILLET (14:29)**

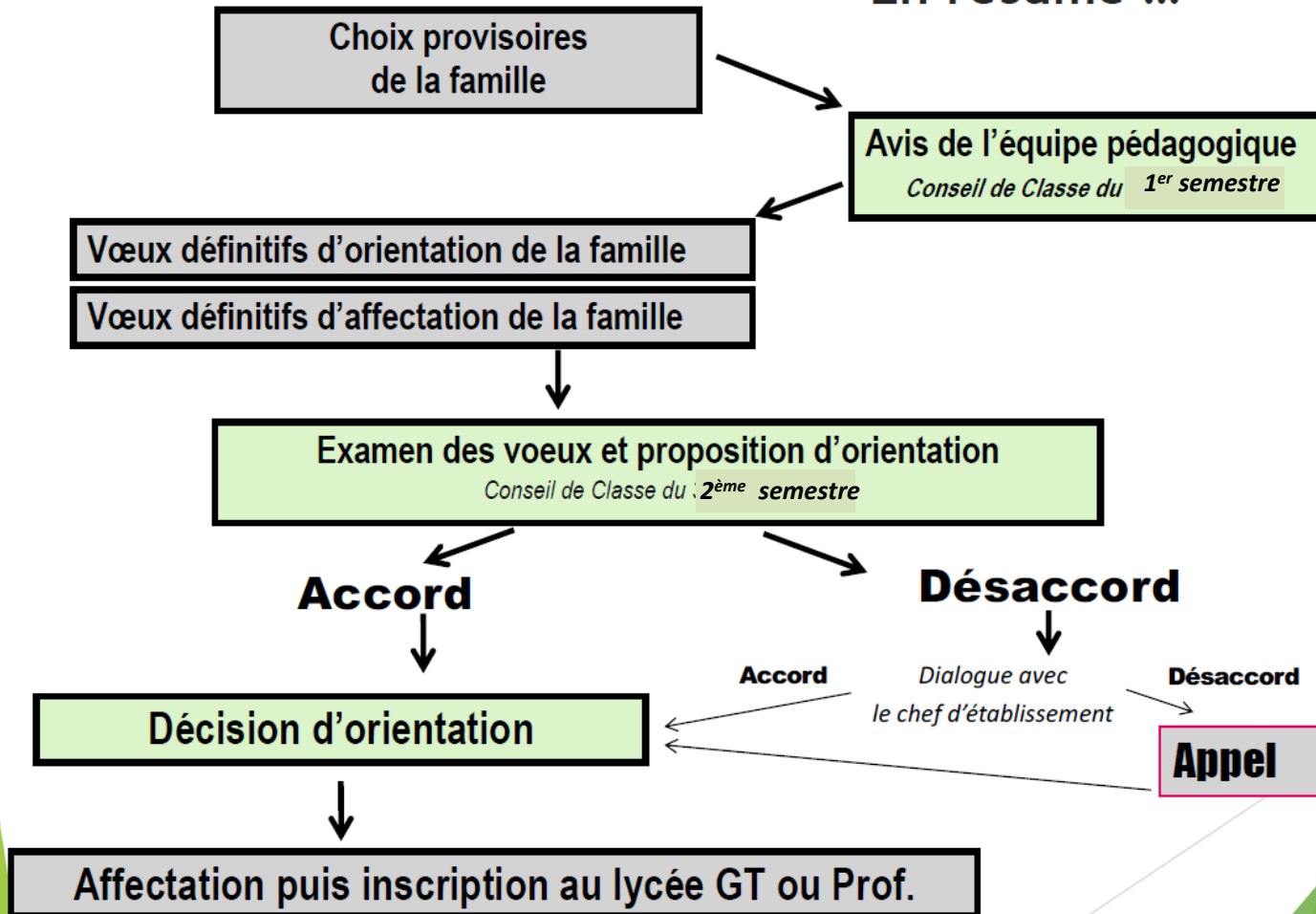
Mon dossier est en cours de  
traitement.

### PHASE 4

**À PARTIR DU 1  
JUILLET (14:30)**

Je consulte le résultat de  
mes demandes.

## En résumé ...



Fin Janvier

Début Mai  
Puis fin Mai

1<sup>ère</sup> Quinzaine  
de juin

Fin juin